


① 단국대학교 어플 실행



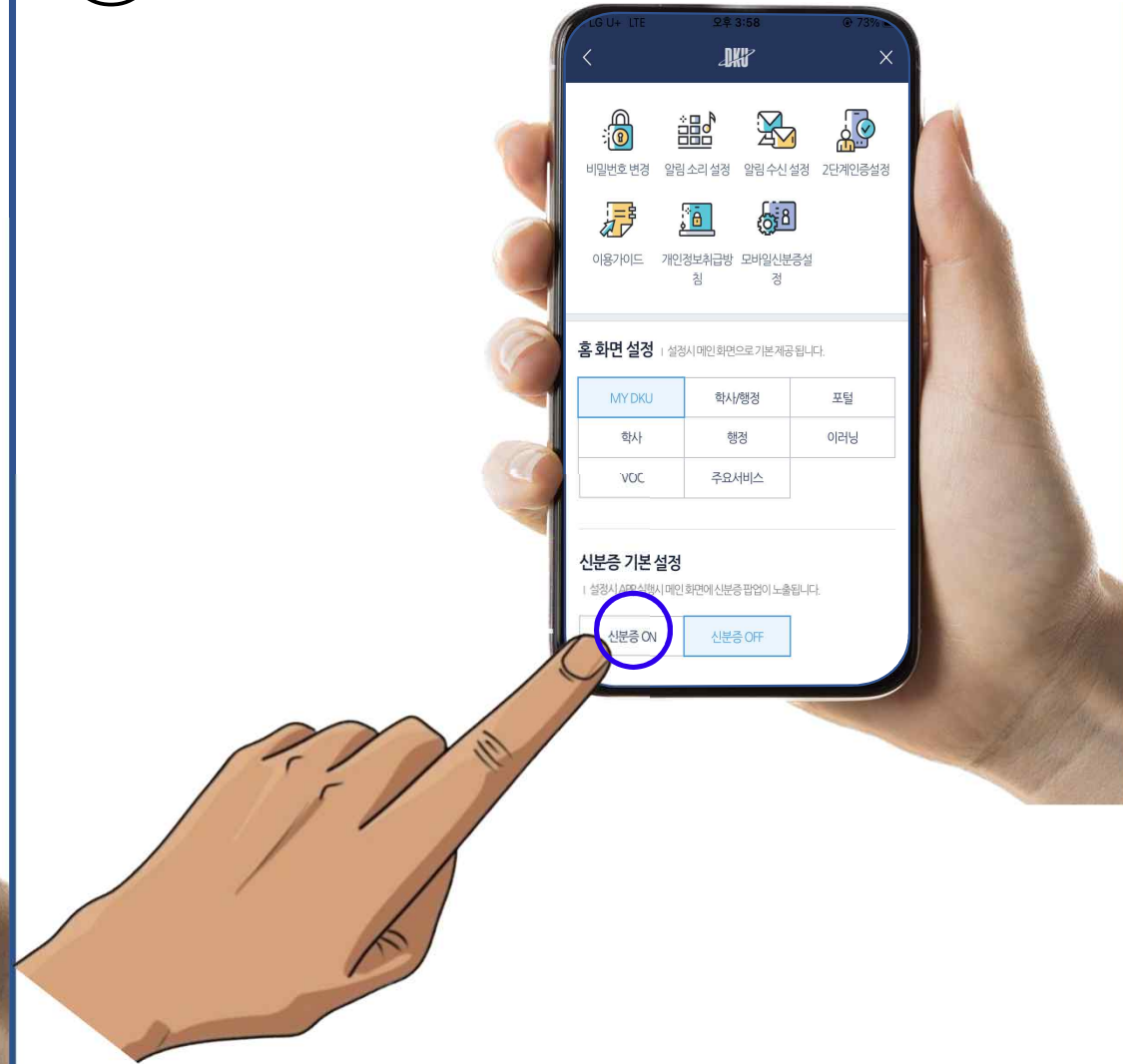
② 전체메뉴 터치



③ 설정 버튼 터치



④ 신분증 기본 설정 ON 터치



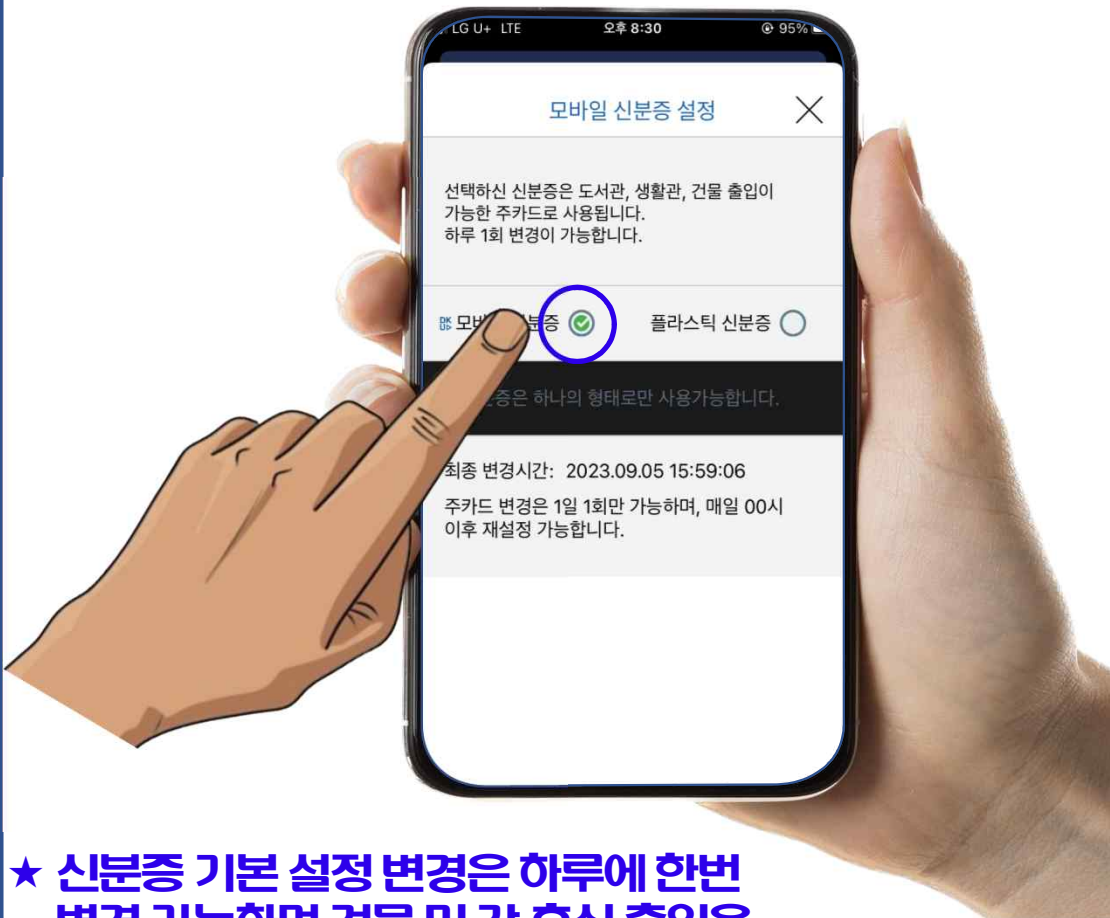
⑤ 신분증 팝업 확인



⑥ 주카드 설정 터치



⑦ 주카드 설정



- ★ 신분증 기본 설정 변경은 하루에 한번 변경 가능하며 건물 및 각 호실 출입은 30분 이후 변경된 카드로 사용 가능

⑧ 모바일 카드 인식



- ★ 잠금/해제 터치 필요 없이 잠금, 해제 가능
- ★ 플라스틱카드 및 안드로이드 기종도 터치 필요 없음
- ★ 신규 아이폰의 경우 **전면**으로 태그필요
- ★ 모바일 신분증 활성화 상태에서만 사용

