

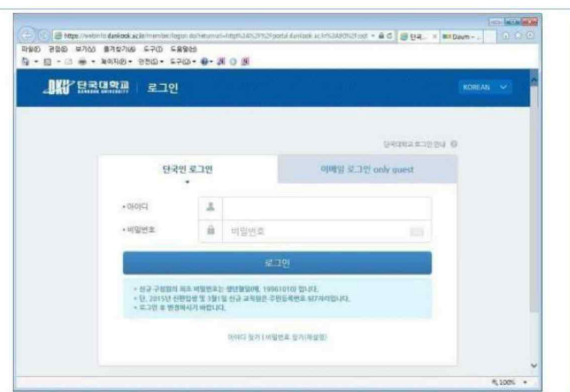
# 사회봉사온라인특강 수강 방법 안내

## 1. 사회봉사온라인특강 현황

특강명	목차명	교수자	비고
사회봉사온라인특강1	사회봉사의 접근방법	최정숙	
사회봉사온라인특강2	자원봉사이론	장창률	
사회봉사온라인특강3(축전)	섬기는 리더십으로서의 사회봉사	신현기	
사회봉사온라인특강3(천안)	시민사회와 자원봉사	신은경	

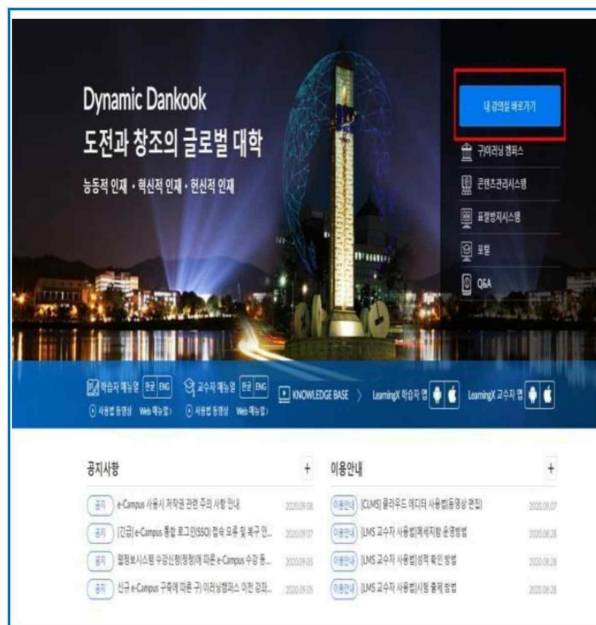
## 2. 이러닝캠퍼스 접속 방법(<http://lms.dankook.ac.kr>)

- 1) 포털(PORTAL)을 통한 접속 → 이러닝      2) 아이디 및 비밀번호 입력하여 로그인



- 3) 내 강의실 바로가기 → 이동

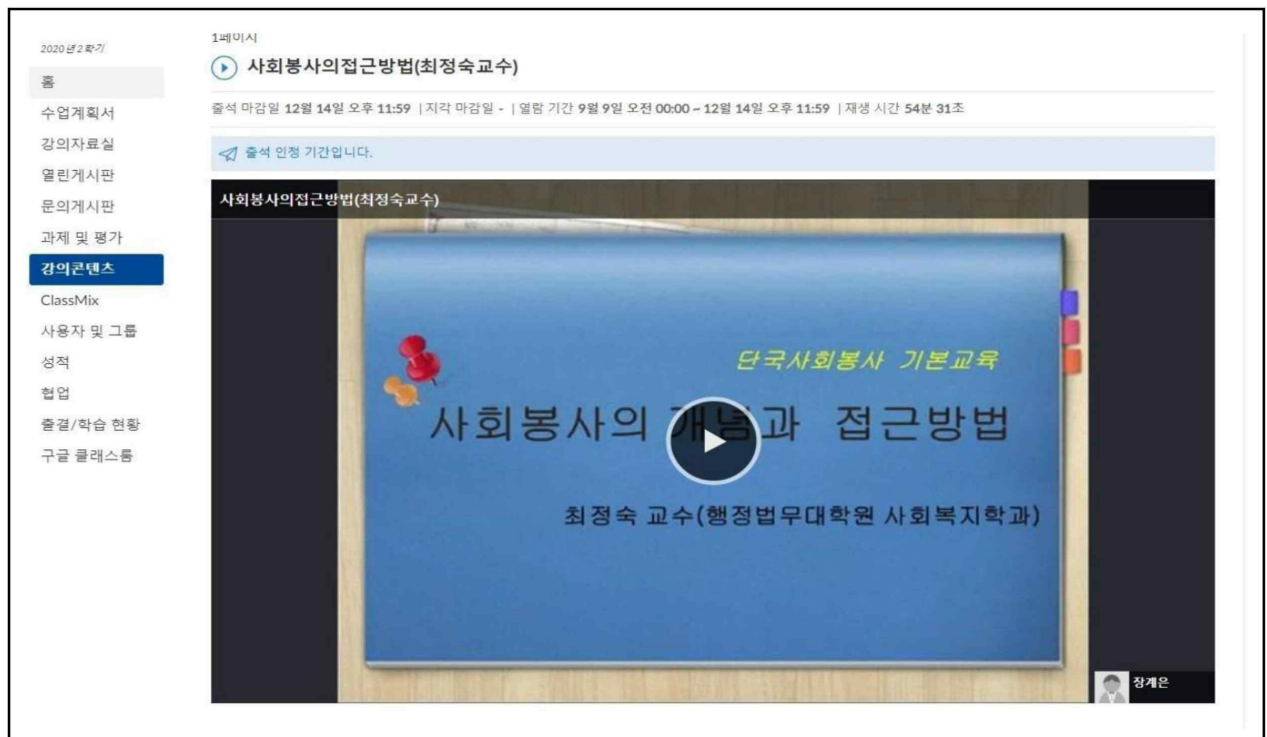
- 4) 대시보드 → 수강과목 선택



## 5) 과목 → 강의콘텐츠 → 강의선택



## 6) 강의보기



## 6) 과목→출결/학습현황→ 출석



## 출석

- 사회봉사온라인특강1, 2, 3 2은 출석이 “O”인 강좌만 학기 종료 후 2시간이 인정됩니다.
- 최대 6시간까지 인정(1강좌당 2시간)
- 2023.03.09 ~ 2023.06.16 까지 출석이 반영되고, 그 후에는 출석 반영이 안됩니다.
- 수강한 사회봉사온라인특강 웹정보시스템 반영은 8월초에 될 예정입니다.

### 3. 출석 주의 사항

- 강의 수강을 다 한 후 반드시 출결 상태(○)를 확인하여 주시기 바랍니다.
- 수강 시 메인페이지(이러닝캠퍼스)창이 다른 인터넷 페이지로 넘어갈 경우 출석시간종료됩니다.
- 수강 시 메인페이지(이러닝캠퍼스) 닫을 경우 출석 시간 종료 됩니다.[메인창(이러닝캠퍼스)과강의 창 항상 열려 있어야합니다.
- 강의수강 중 새로고침(F5) 할 경우 출석 시간이 종료 됩니다.
- 수강을 하였는데 출석 체크가 안된 경우는 수강생의 부주의로 간주 되어 출석 인정을 받을 수 없습니다.
- 모바일 수강 종료시 학습종료 버튼 눌러야 출석시간이 저장 됩니다.(학습종료 누르지 않거나 장시간 켜둔 경우 출석시간 일체 저장안됨)
- 모바일 수강시 학습종료 버튼을 누른 시점에 출석시간이 저장되는 관계로 마감일을 넘어서 수강한 경우 모든 출석시간이 지각(√, △) 으로 자동 처리 되오니 꼭 마감 시간 이전에 학습종료 버튼을 사용하시기 바랍니다.
- 컴퓨터와 모바일을 일정 시간 켜두는 경우 출석 시간이 자동 종료됩니다.
- 컴퓨터와 모바일로 동시에 수강하는 경우 출석 시간 체크에 에러가발생합니다.
- 전체 시스템 문제로 발생한 경우는 해당 주차의 기간을 연장(3일~5일)합니다.
- 위와 같은 사유(사용자의 부주의, 개인 컴퓨터 문제 등)로 출석 오류, 에러가 발생한 경우 출석조정은 일체 지원하지 않으니 수강 후 꼭 출결 확인바랍니다.